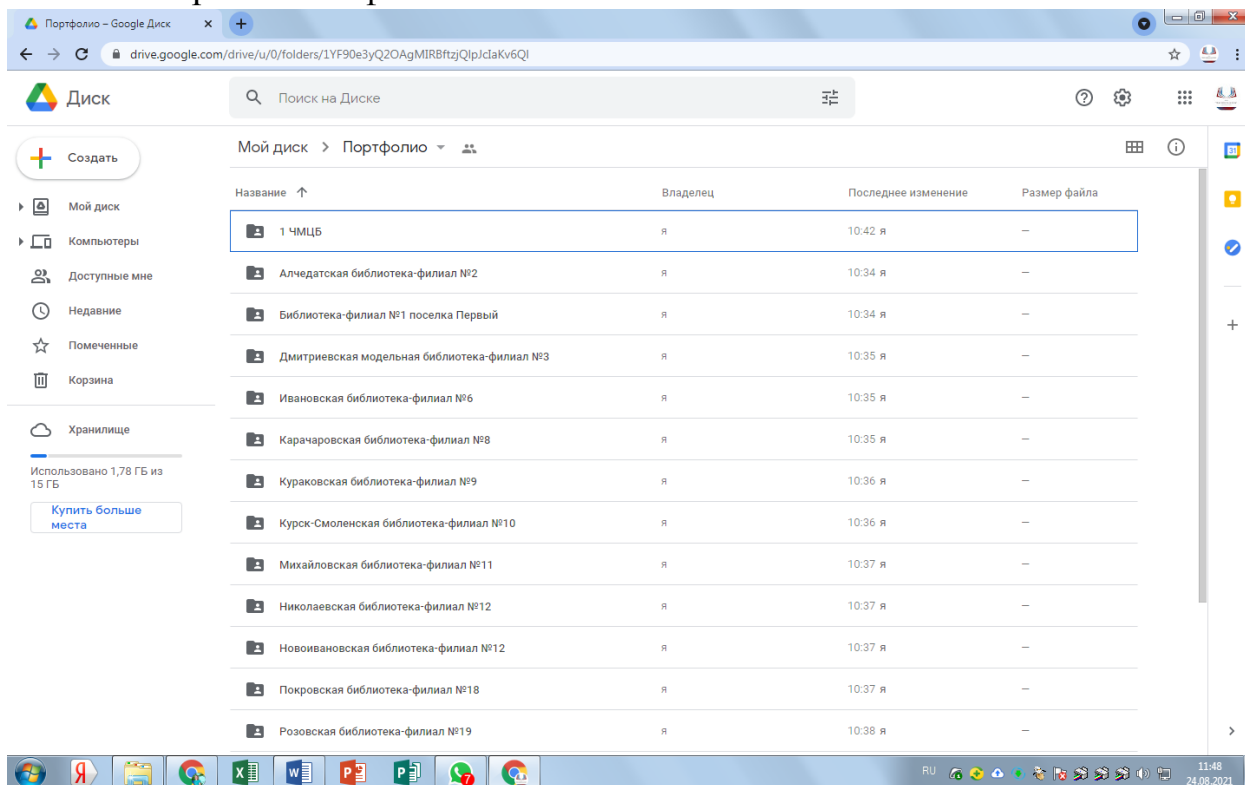


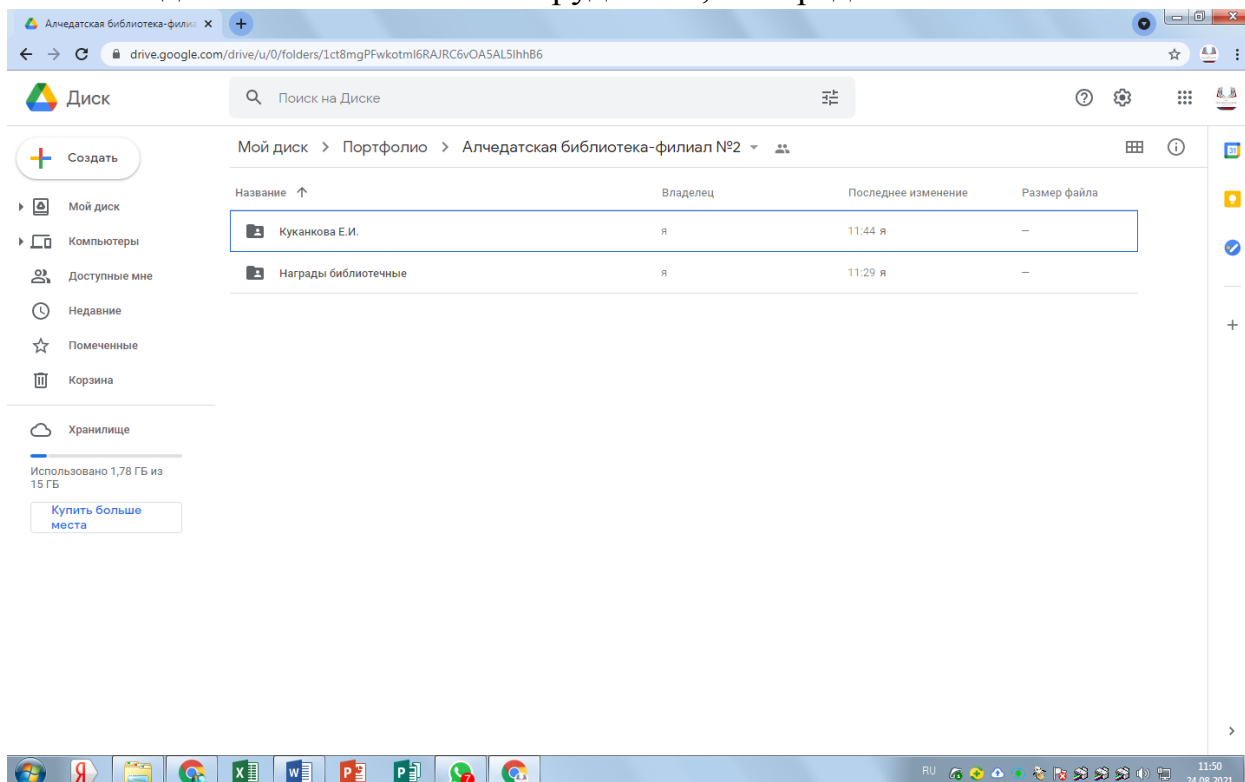
# Инструкция по созданию Портфолио

Перейти в портфолио можно по ссылке  
<https://drive.google.com/drive/folders/1YF90e3yQ2OAgMIRBftzjQlpJcIaKv6QI?usp=sharing>

## 1. Выбираем свой филиал

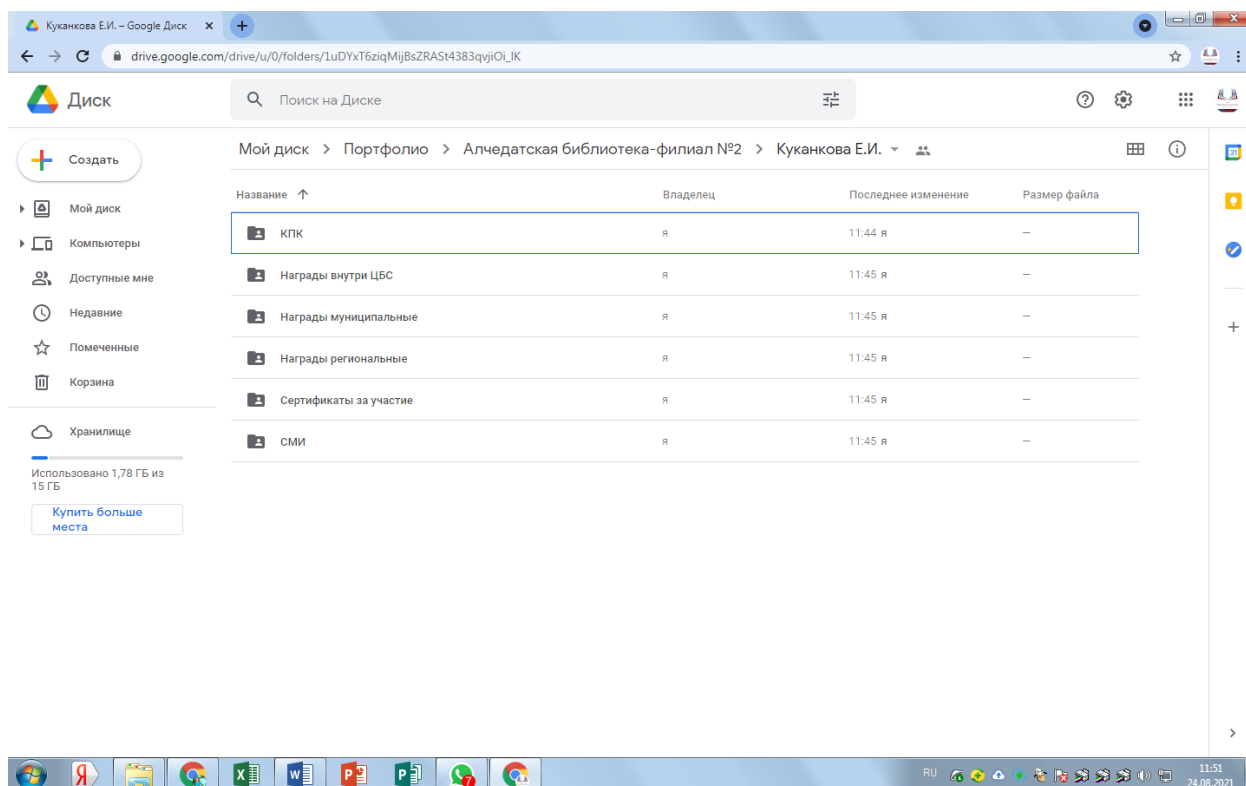


## 2. Создаем 2 папки: «ФИО сотрудника», «Награды библиотечные»



3. В папке «ФИО сотрудника» создаем 6 папок:

- КПК (курсы переподготовки и повышения квалификации);
- награды внутри ЦБС;
- награды муниципальные;
- награды региональные;
- сертификаты за участие;
- СМИ.



4. В папку загружаете вордоский документ, где перечислены все заслуги, и отсканированные документы в цветном виде в jpg формате.

### Как сохраняем документы?

- Удостоверения КПК: год и название.

Например, 2021 Модельная библиотека новый формат деятельности.

- Грамоты, благодарственные письма: год и название конкурса, повода.

Например, 2020 Благодарственное письмо. Конкурс на лучшую книжную выставку

КПК – Google Диск

drive.google.com/drive/u/0/folders/1xP2bbwoXcFWSF8i61RBzohW4BoZAn7MO

Диск

Поиск на Диске

Создать

Мой диск

Компьютеры

Доступные мне

Недавние

Помеченные

Корзина

Хранилище

Использовано 1,83 Гб из 15 Гб

Купить больше места

Мой диск > > Корпушова О.Ю. > КПК > >

| Название ↑  | Владелец | Последнее изменение | Размер файла |
|---|----------|---------------------|--------------|
| 2021 КПК Модельная библиотека новый формат деятельности.... | я        | 12:05 я             | 25 МБ        |
| Курсы повышения квалификации Корпушова.docx                 | я        | 12:36 я             | 8 КБ         |

Загрузка 3 файлов завершена

Курсы повышения квалификации Кор...

Инструкция по созданию Портфолио.d...

2021 КПК Модельная библиотека новы...

Яндекс

Google

Excel

Word

PowerPoint

PowerPoint

Telegram

Google

RU 12:36 24.08.2021